

令和3年経済センサスー活動調査（確報）結果 （美濃加茂市分）

調査実施日：令和3年6月1日

令和3年経済センサスー活動調査にご回答いただいた皆様、ありがとうございました。

経済センサスとは

経済センサスは、我が国の全産業分野における事業所及び企業の経済活動の状態を全国的及び地域別に明らかにするとともに、事業所及び企業を調査対象とする各種統計調査の精度向上に資する母集団資料を得ることを目的とした統計調査であり、次の2調査で構成されています。

- ・ 従業者規模等の基本的構造の把握に重点を置いた「経済センサス - 基礎調査」
- ・ 売上（収入）金額等の経理事項の把握に重点を置いた「経済センサス - 活動調査」

（出典：総務省）

令和5年10月

美濃加茂市経営企画部企画課

1. 概要

令和3年6月1日現在の美濃加茂市の民営事業所数は2,344事業所、従業員数は25,592人となっており、1事業所あたりの従業者数は10.9人であった。

全国、岐阜県、美濃加茂市の事業所及び従業者数の比較

単位：事業所、人

	事業所数合計			従業者数					1事業所 当たり
	平成28年	令和3年	増減率 (%)	平成28年	令和3年	増減率 (%)	男	女	
美濃加茂市	2,431	2,344	▲ 3.6	24,282	25,592	5.4	13,677	11,692	10.9
岐阜県	98,527	92,210	▲ 6.4	880,780	884,667	0.4	477,525	403,996	9.6
全国	5,340,783	5,156,063	▲ 3.5	56,872,826	57,949,915	1.9	31,837,426	25,621,151	11.2

2. 事業所数及び従業者数

産業大分類別の事業所数で最も多いのは、「卸売業、小売業」の 534 事業所(全体の 22.8%)、次いで「宿泊業、飲食サービス業」の 294 事業所(全体の 12.5%)であった。

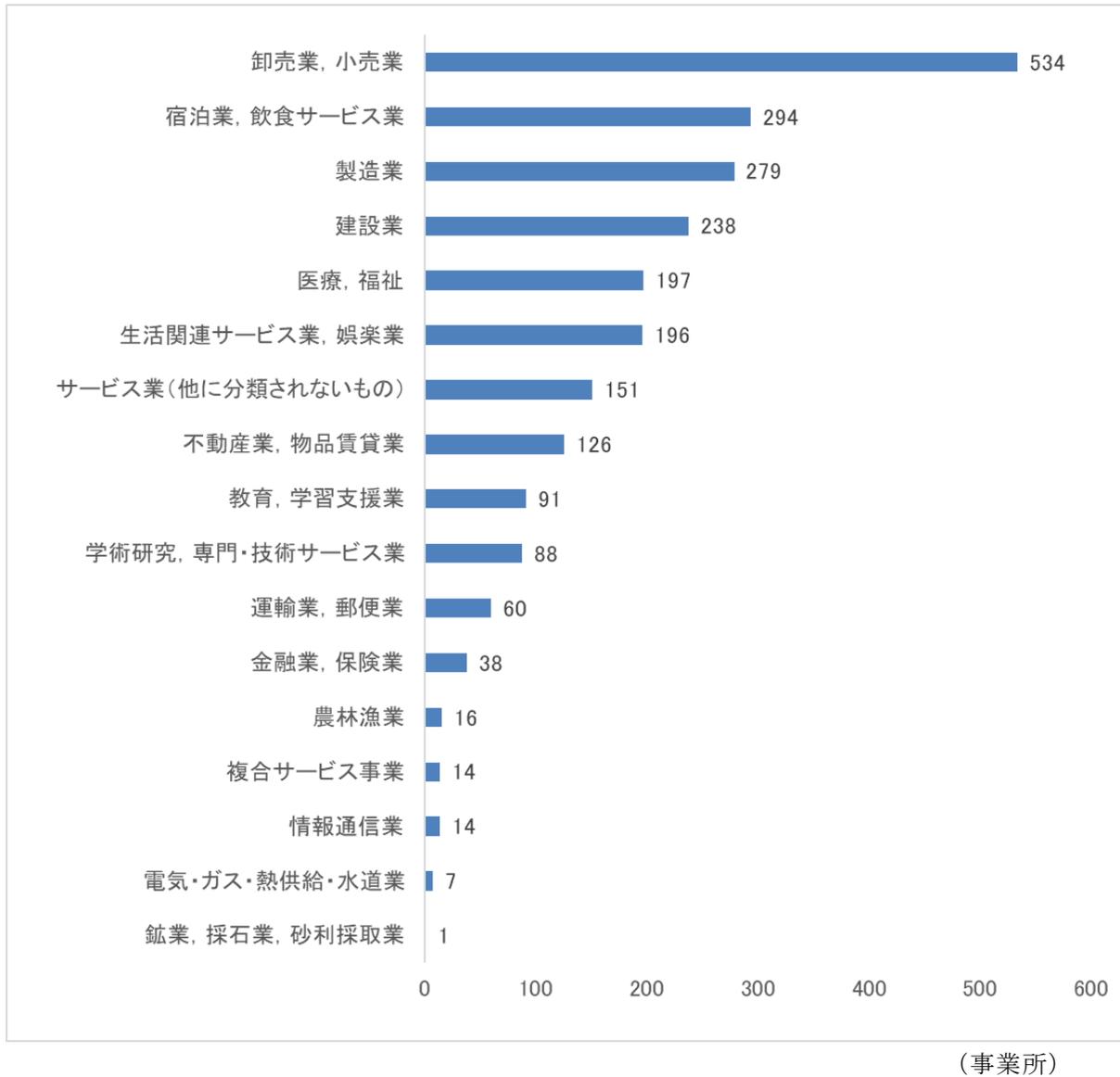
また、産業大分類の従業者数で最も多いのは「製造業」の 6,984 人(全体の 27.3%)、次いで「医療、福祉」の 4,456 人(全体の 17.4%)であった。

産業大分類別事業所及び従業者数（美濃加茂市）

単位:事業所、人

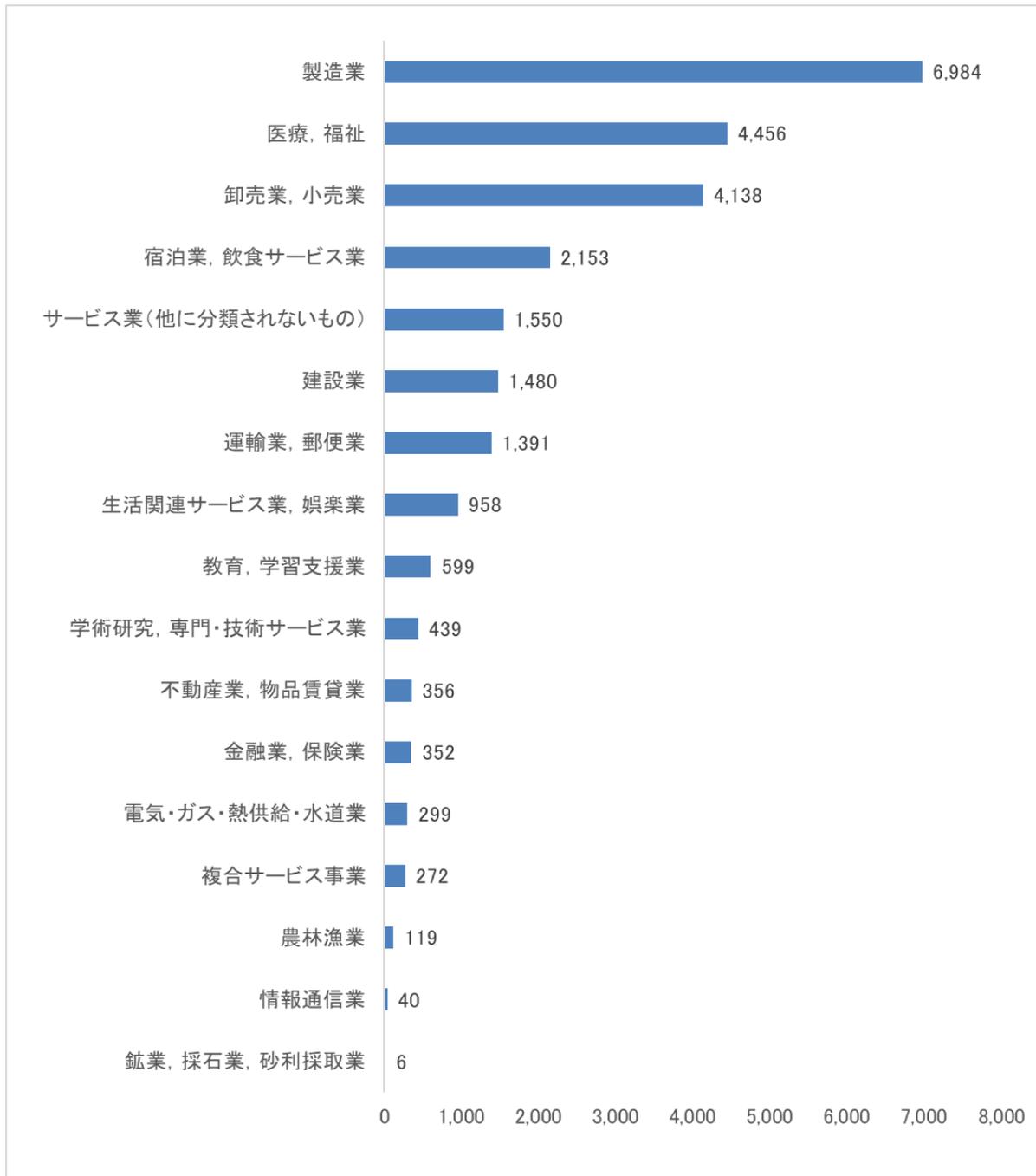
産業大分類	事業所数	従業者数		
		計	男	女
全産業(美濃加茂市)	2,344	25,592	13,677	11,692
農林漁業	16	119	90	29
鉱業, 採石業, 砂利採取業	1	6	5	1
建設業	238	1,480	1,176	304
製造業	279	6,984	4,669	2,315
電気・ガス・熱供給・水道業	7	299	244	55
情報通信業	14	40	30	10
運輸業, 郵便業	60	1,391	1,008	383
卸売業, 小売業	534	4,138	1,931	2,043
金融業, 保険業	38	352	142	210
不動産業, 物品賃貸業	126	356	207	148
学術研究, 専門・技術サービス業	88	439	275	164
宿泊業, 飲食サービス業	294	2,153	918	1,183
生活関連サービス業, 娯楽業	196	958	404	554
教育, 学習支援業	91	599	242	357
医療, 福祉	197	4,456	1,182	3,274
複合サービス事業	14	272	167	105
サービス業(他に分類されないもの)	151	1,550	987	557

産業大分類別 事業所数（降順）（美濃加茂市）



産業大分類別の事業所数で最も多いのは、「卸売業、小売業」の 534 事業所（全体の 22.8%）、次いで「宿泊業、飲食サービス業」の 294 事業所（全体の 12.5%）であった。

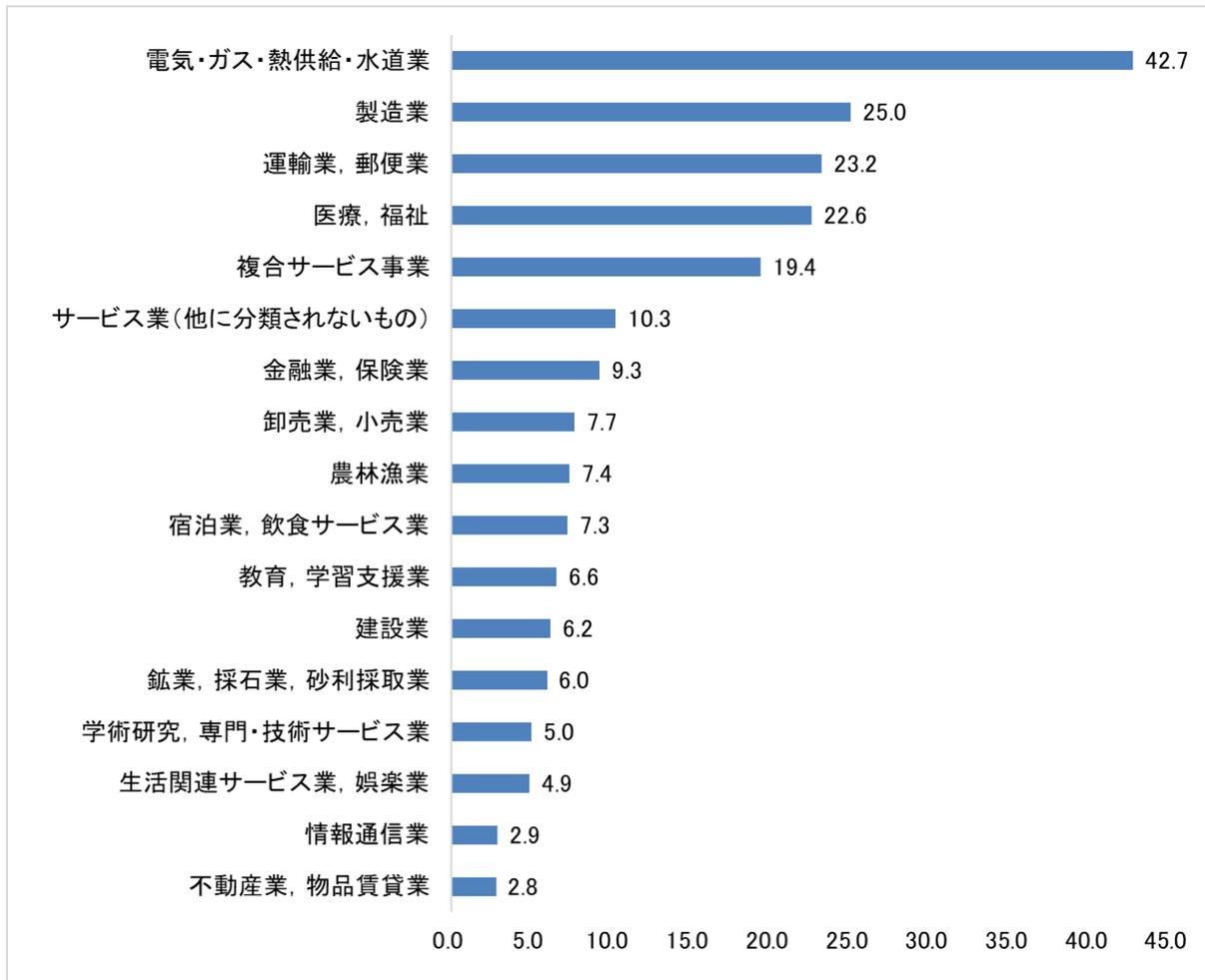
産業大分類別 従業者数（降順）（美濃加茂市）



(人)

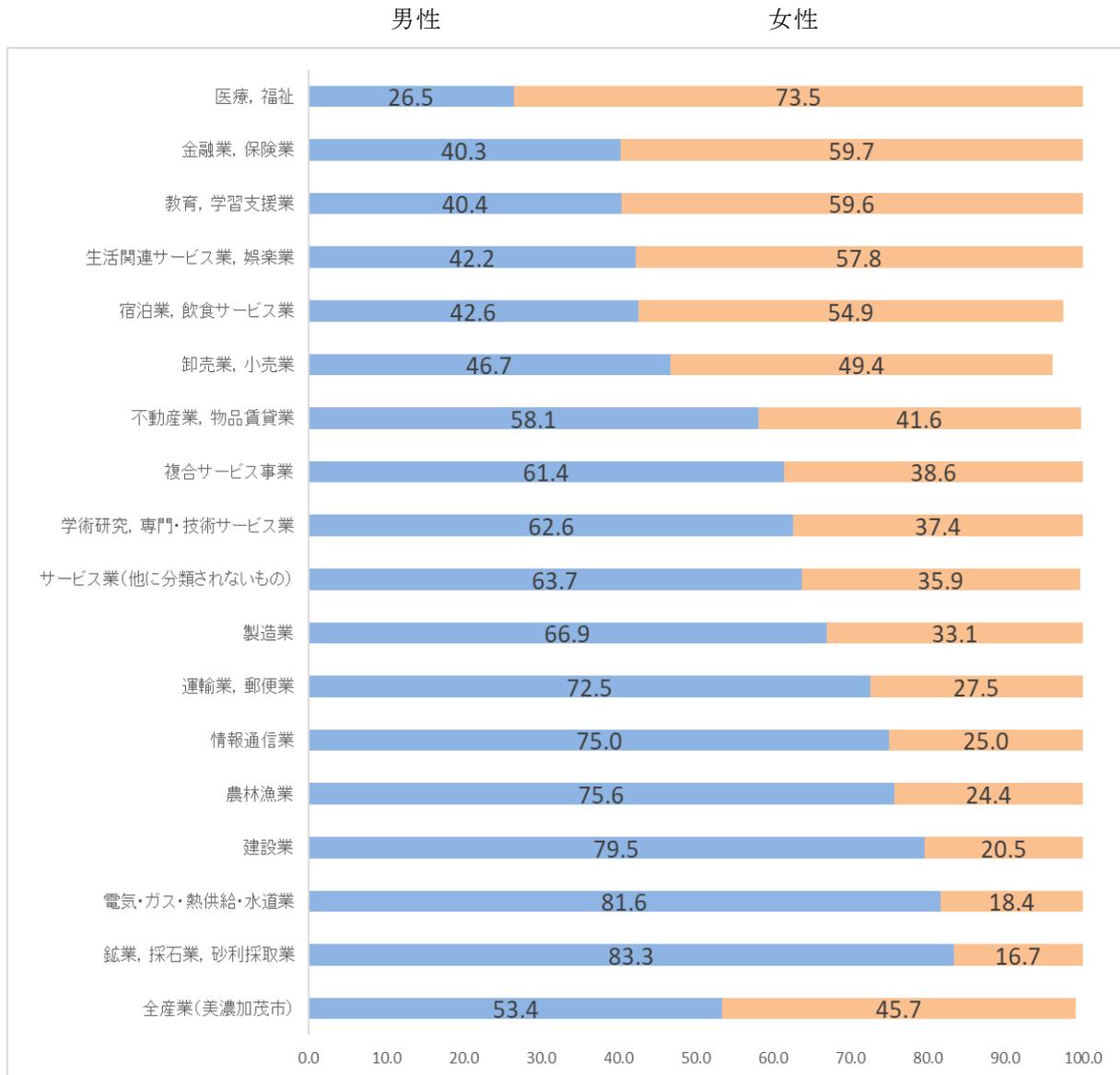
産業大分類別の従業者数で最も多いのは「製造業」の6,984人（全体の27.3%）、次いで「医療、福祉」の4,456人（全体の17.4%）であった。

産業大分類別 1事業所あたりの従業者数（降順）（美濃加茂市）



産業大分類別に1事業所あたりの従業者数をみると、「電気・ガス・熱供給・水道業」が最も多く、次いで「製造業」が多かった。

産業大分類別 男女別従業者の構成比



産業大分類別に従業者の男女構成をみると、女性は「医療、福祉」(73.5%)が最も高く、男性は「鉱業、採石業、砂利採取業」(83.3%)が最も高かった。

3. 「平成28年経済センサスー活動調査」との比較

3-1 民営事業所数

民営事業所数は2,344事業所で、平成28年経済センサスー活動調査と比べて87事業所(3.6%)減少した。産業大分類別にみると、最も減少したのは「宿泊業、飲食サービス業」で39事業所(11.7%)減少した。一方、最も増加したのは「医療、福祉」で13事業所(7.1%)増加した。

産業大分類別 事業所数の増減 (民営事業所)

(単位:事業所、%)

産業大分類	平成28年	令和3年	増減	
			増減数	増減率
全産業(美濃加茂市)	2,431	2,344	▲ 87	▲ 3.6
農林漁業	12	16	▲ 4	33.3
鉱業, 採石業, 砂利採取業	2	1	▲ 1	▲ 50.0
建設業	260	238	▲ 22	▲ 8.5
製造業	279	279	0	0.0
電気・ガス・熱供給・水道業	3	7	▲ 4	133.3
情報通信業	16	14	▲ 2	▲ 12.5
運輸業, 郵便業	54	60	▲ 6	11.1
卸売業, 小売業	566	534	▲ 32	▲ 5.7
金融業, 保険業	43	38	▲ 5	▲ 11.6
不動産業, 物品賃貸業	123	126	▲ 3	2.4
学術研究, 専門・技術サービス業	76	88	▲ 12	15.8
宿泊業, 飲食サービス業	333	294	▲ 39	▲ 11.7
生活関連サービス業, 娯楽業	211	196	▲ 15	▲ 7.1
教育, 学習支援業	98	91	▲ 7	▲ 7.1
医療, 福祉	184	197	▲ 13	7.1
複合サービス事業	17	14	▲ 3	▲ 17.6
サービス業(他に分類されないもの)	154	151	▲ 3	▲ 1.9

各年6月1日現在

3-2 民営事業所従業者数

民営事業所従業者数は 25,592 人で、「平成 28 年経済センサスー活動調査」と比べて 1,310 人（5.4%）増加した。産業大分類別にみると、最も減少したのは「生活関連サービス業、娯楽業」で 352 人（26.9%）減少した。一方、最も増加したのは「医療、福祉」で 630 人（16.5%）増加した。

産業大分類別 従業者数の増減（民営事業所）

（単位：人、%）

産業大分類	平成28年	令和3年	増減	
			増減数	増減率
全産業(美濃加茂市)	24,282	25,592	1,310	5.4
農林漁業	142	119	▲ 23	▲ 16.2
鉱業, 採石業, 砂利採取業	17	6	▲ 11	▲ 64.7
建設業	1,582	1,480	▲ 102	▲ 6.4
製造業	6,423	6,984	561	8.7
電気・ガス・熱供給・水道業	219	299	80	36.5
情報通信業	99	40	▲ 59	▲ 59.6
運輸業, 郵便業	972	1,391	419	43.1
卸売業, 小売業	3,720	4,138	418	11.2
金融業, 保険業	493	352	▲ 141	▲ 28.6
不動産業, 物品賃貸業	300	356	56	18.7
学術研究, 専門・技術サービス業	431	439	8	1.9
宿泊業, 飲食サービス業	2,329	2,153	▲ 176	▲ 7.6
生活関連サービス業, 娯楽業	1,310	958	▲ 352	▲ 26.9
教育, 学習支援業	690	599	▲ 91	▲ 13.2
医療, 福祉	3,826	4,456	630	16.5
複合サービス事業	302	272	▲ 30	▲ 9.9
サービス業(他に分類されないもの)	1,427	1,550	123	8.6

各年6月1日現在

4. 岐阜県内市町村の事業所数及び従業者数

美濃加茂市は岐阜県内市町村の中では、事業所数で13位、従業者数で9位であった。

(単位:事業所、人)

区 分	事業所数	従業者数			1事業所あたり
		計	男	女	
岐阜市	19,852	192,429	95,369	96,175	9.69
大垣市	7,092	76,639	42,464	33,875	10.81
高山市	6,098	43,554	23,001	20,354	7.14
各務原市	5,420	61,350	35,089	26,038	11.32
関市	4,617	44,459	24,747	19,649	9.63
多治見市	4,597	42,732	21,258	21,294	9.30
中津川市	3,606	34,264	19,991	14,232	9.50
可児市	3,192	44,519	25,009	19,048	13.95
土岐市	3,090	25,262	13,414	11,812	8.18
羽島市	2,769	23,792	12,497	11,211	8.59
郡上市	2,609	17,629	9,788	7,825	6.76
恵那市	2,446	23,215	12,770	10,445	9.49
美濃加茂市	2,344	25,592	13,677	11,692	10.92
下呂市	2,021	14,309	7,836	6,473	7.08
瑞穂市	1,743	17,547	9,649	7,861	10.07
瑞浪市	1,742	14,778	7,796	6,942	8.48
岐南町	1,515	16,304	9,593	6,702	10.76
海津市	1,468	12,921	7,328	5,593	8.80
飛騨市	1,371	9,952	5,810	4,142	7.26
本巣市	1,348	15,120	7,820	7,030	11.22
山県市	1,314	9,806	5,060	4,746	7.46
美濃市	1,195	10,304	5,868	4,436	8.62
養老町	1,036	10,828	6,152	4,673	10.45
揖斐川町	917	8,304	4,764	3,540	9.06
池田町	863	8,362	4,378	3,984	9.69
垂井町	851	10,771	6,161	4,609	12.66
笠松町	831	8,926	4,501	4,425	10.74
大野町	752	6,832	3,609	3,213	9.09
北方町	700	5,367	2,232	3,096	7.67
神戸町	666	7,020	4,558	2,462	10.54
御嵩町	620	7,707	4,316	3,387	12.43
白川町	484	3,121	1,766	1,355	6.45
八百津町	480	4,305	2,463	1,842	8.97
安八町	463	5,188	3,148	2,040	11.21
川辺町	407	3,655	2,313	1,342	8.98
輪之内町	375	4,757	2,972	1,766	12.69
関ヶ原町	294	3,082	2,065	1,017	10.48
坂祝町	237	3,984	2,873	1,109	16.81
富加町	235	3,149	1,727	1,422	13.40
白川村	212	969	573	396	4.57
七宗町	172	969	556	413	5.63
東白川村	166	894	564	330	5.39

5. 利用上の注意

- ・ 民営事業所のみを集計した。
- ・ 「事業所数」及び「従業者数」は必要な事項の数値が得られた事業所を対象として集計した。
- ・ 従業者総数には男女別が不詳の従業者を含むため、男性と女性の合計と一致しない。
- ・ 甲調査の調査対象の事業所（企業等）は、平成 28 年経済センサスー活動調査では活用されていなかった「国税庁法人番号公表サイト」情報から、過去の調査では捉えていない、外観からの確認では把握が困難な事業所を加えた調査名簿を基に調査を行った。

このため、従来の活動調査よりも幅広に事業所を捉えており、単純に比較ができないことから、平成 28 年経済センサスー活動調査結果については「参考」と表章している。

集計結果の時系列比較を行う際は、十分に留意が必要である。